

Votre 1^{ère} année dans le portail Economie-Gestion



UNIVERSITÉ
CÔTE D'AZUR

Campus Saint Jean d'Angely

Période Enjeux : Le programme

Se repérer

- Vocabulaire, équipe pédagogique et les services de scolarité
- Organisation des semestres & emploi du temps
- ENT & Moodle
- Les compétences transversales
- Les UE et les MCC

Réussir

- Les dispositifs d'accompagnement
- La suite de la licence (spécialisation L3 et Masters)
- Quelques conseils

Vie étudiante

- Le service d'information, orientation et insertion professionnelle
- Les relations internationales
- Et tous les services communs à l'Université Côte d'Azur !



Une question ?

Connectez-vous sur le site sli.do

Tapez le code événement

#2893036

Posez votre question dans le chat de manière concise



L'après conférence !

Des stands vous attendent à l'extérieur de l'amphi dès la fin de la conférence afin de répondre à toutes vos questions.

Repérez bien vos interlocuteurs !

Envie de visiter le campus ? Le BDE vous propose de le visiter entre 12h et 14h par groupe. Durée : 30 min. Inscription obligatoire !



UNIVERSITÉ
CÔTE D'AZUR



SE REPERER



Un peu de vocabulaire universitaire...

L'Université Côte d'Azur = votre Université

-> composée d'Écoles Universitaire de Recherche (EUR) au niveau Master et Doctorat et de portails pluridisciplinaires au niveau Licence

L'EUR ELMI : votre établissement de rattachement

-> regroupe des enseignants chercheurs en économie et gestion

-> offre un grand nombre de formation en Licence et Master

(ELMI="Economics Law and Management of Innovation")

Le portail EG : votre cursus pour les deux premières années du cycle de la Licence EG

-> permet de découvrir différentes matières d'économie et de gestion,

-> débouche sur la Licence 3 EG



L'équipe pédagogique

Les enseignants-chercheurs : Des intervenants par spécialités

Les référents orientation et suivi pédagogique : Des interlocuteurs privilégiés pour vos questions d'orientation et votre accompagnement sur les choix de parcours au sein du Portail

Les référents d'année : Vos points de contact au quotidien pour toute question pédagogique relative à votre année en cours.



Enseignants référents en L1



**michela.chessa@univ-
cotedazur.fr**

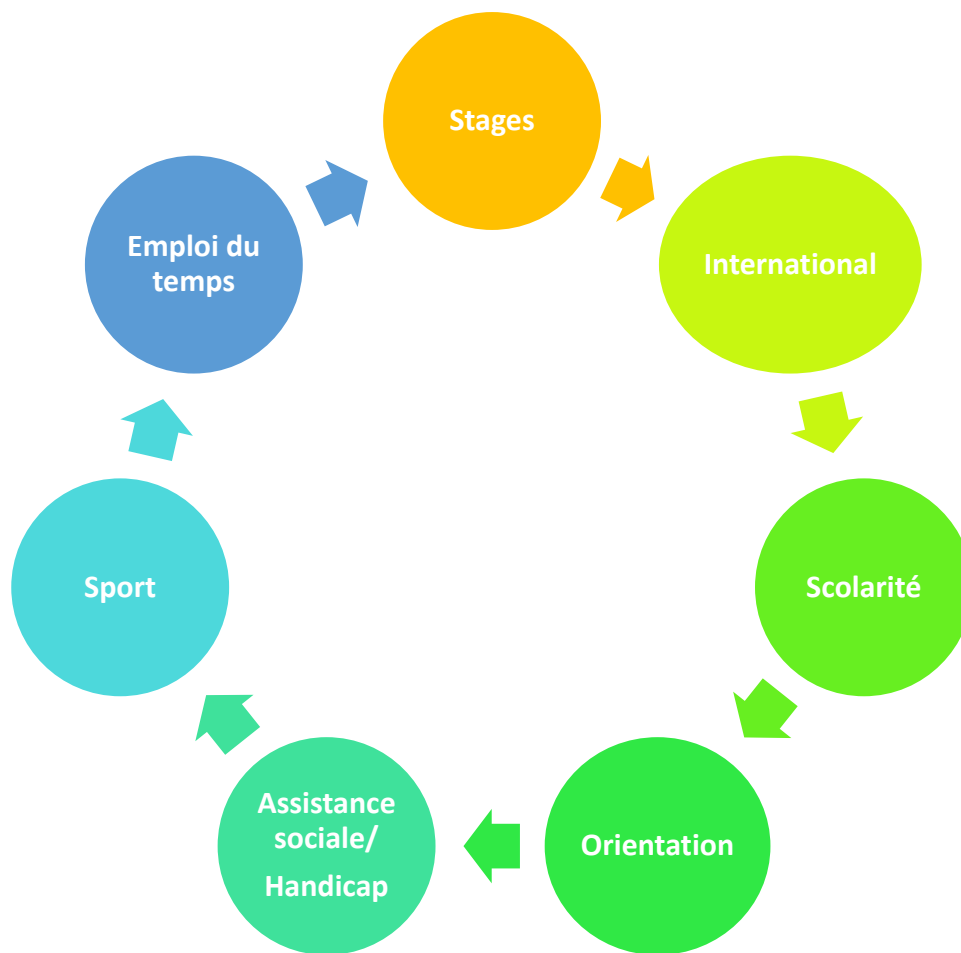


**paolo.zeppini@univ-
cotedazur.fr**



**UNIVERSITÉ
CÔTE D'AZUR**

L'équipe administrative



Retrouvez tous les services dans le livret d'accueil de l'étudiant : mail, horaires et numéro de bureau

<https://univ-cotedazur.fr/portails/portail-economie-gestion/documents-utiles/livret-daccueil>



Dans l'immédiat...

- Bien finaliser son **inscription administrative** (payer ses droits d'inscription **et** déposer toutes les pièces justificatives demandées)
- Ouvrir son sésame et consulter **tous les jours sa messagerie étudiante** (et non personnelle sauf si un transfert vers messagerie perso a été fait)
 - Une adresse sous la forme Prenom.Nom@etu.unice.fr est attribuée à chacun lors de votre arrivée à l'université
 - Votre boîte mail est accessible via votre ENT, onglet Mes services > Mes applications
- Procéder à son **inscription pédagogique** dans les temps et venir voir la scolarité si souci (mais pas dans 3 mois au moment des examens !)
- Récupérer la carte étudiante à l'accueil
- Pour les **sportifs de haut niveau** souhaitant demander des aménagements de leurs études, la première étape est de remplir en ligne leur dossier de demande du statut. La demande en ligne ici : <https://shnu.univ-cotedazur.fr/>

L'organisation de votre année

Organisation par semestre

- Semestre 1 (S1) de septembre à décembre avec examens en janvier
- Semestre 2 (S2) de janvier à avril avec examens en mai
- Des Midterms pour les TDs
- Examens « 2nde chance » en juin 2023 pour les 2 semestres



L'emploi du temps

- Il dépend de votre numéro de groupe : A B ou C

Comment identifier mon groupe ?



1. Connecte toi sur ton ENT
2. Onglet : «Mes infos»
3. Rubrique : «Inscriptions»
4. Clique sur : «Consulter mon contrat pédagogique»



L'emploi du temps

- CM de 2 heures, TD d'1h30
- 4 CM dans les UE fondamentales
 - 4 CM : Microéconomie, macroéconomie, statistiques, introduction au management
 - Début des cours : **lundi 4 septembre**
 - 3 TD : Microéconomie, macroéconomie, statistiques
 - Début des TDs : semaine du **25 septembre** (listes communiquées un peu avant)
- 4 CM dans les UE de découverte (4 matières à choisir parmi 7)
 - Début des cours dans les UE découverte : **lundi 11 septembre**
- Pensez à consulter régulièrement l'emploi du temps sur votre ENT ! (annulation/report de cours)

CM = cours
magistral
(amphi)
TD = travaux
dirigés (classe,
appel)
UE= unité
d'enseignement



L'emploi du temps

	lundi		mardi		mercredi		jeudi		vendredi	
SALLE	AMPHI 1	AMPHI 2	AMPHI 1		AMPHI 1		AMPHI 1	SALLE 3B48	AMPHI 1	
8h-10H	(Gr A) MACRO (LIONEL NESTA)	(Gr B) MICRO (MICHELA CHESSA)	OPT GRDS PROBLEMES ECO SOCIO CONTEMPORAINS (CHARLIE JOYEZ)		(Gr C) MICRO (CHRISTOPHE CHARLIER)		OPT HISTOIRE ANALYSE ECO (commun soe) (RAPHAEL FEVRE + NICOLAS BRISSET)			
10h-12H	(Gr A) MICRO (MICHELA CHESSA)	(Gr B) MACRO (LIONEL NESTA)	(Gr C) STATS (SYLVIE ROCHHIA)		(Gr C) MACRO (LIONEL NESTA)		OPT INSTITUTIONS EURO ET INTERNATIONALES (SANDYE GLORIA)	SOE RELATIONS INTER CONTEMPORAINES (CLAIRE BALDIN)	OPT THE FIRM AND ITS ENVIRONMENT (PAOLO ZEPPINI)	
SALLE	AMPHI 1	AMPHI 2	AMPHI 1	SALLE 302	AMPHI 1					
13h-15H										
13H30-15H30	(Gr A) STATS (SOPHIE POMMET)	(Gr B) INTRO MANAGEMENT (OKSANA POLOVA)	(Gr C) INTRO MANAGEMENT (OKSANA POLOVA)	SOE LIRE ET INTERPRETER L'ECONOMIE (NICOLAS BRISSET+RAPHAEL FEVRE)	OPT REVOLUTIONS INDUSTRIELLES (DAMIEN BAZIN)					
15h-17H										
15H30-17H30	(Gr A) INTRO MANAGEMENT (OKSANA POLOVA)	(Gr B) STATS (SOPHIE POMMET)	OPT ORGANISATION THEORY (OKSANA POLOVA)	SOE SOCIOLOGIE DE LA CONSO (GERALD GAGLIO + ISABELLE FERON)	OPT ECO SOLIDAIRE ET SOCIALE (DAMIEN BAZIN)					



Le choix des matières

Le choix des matières dans les UE de découverte : 4 parmi
7

A choisir le 13/09/2023 au plus tard

CC = Contrôle
Continu
CT = Contrôle
Terminal

- Les révolutions industrielles (Damien BAZIN) CT
- Histoire de l'analyse économique (Raphael FEVRE et Nicolas BRISSET) CT
- Grands problèmes éco et sociaux contemporains 1 (Charlie JOYEZ) CC
- Institutions européennes et internationales (Sandye GLORIA) CT
- Economie sociale et solidaire (Damien BAZIN) CT
- Organisation theory 1 (Oksana POLOVA) CT
- Principles of economics : The firm and its environment (Paolo ZEPPINI) CC



Les compétences transversales en L1

Semestre 1 : 6 ECTS

Langue vivante étrangère
Compétences écrites
Compétences
informationnelles


Semestre 2 : 6 ECTS

Langue vivante étrangère
Compétences
numériques
Compétences pré-
professionnalisation



Accès aux cours des compétences transversales

Information par mail !
Accès prévu à partir du 15

- Via votre ENT, onglet « Pédagogie » accès direct vers la page d'accueil des cours "Compétences Transversales"
- Via la plateforme Formation Aux Compétences Transversales

(FACT) : <https://fact.unice.fr/>

Toutes les informations concernant les 1ers pas et



l'organisation sont à venir sur le site. N'oubliez pas de le consulter !

Les évaluations pour les compétences transversales

Calendrier des épreuves (sous réserve de modifications) :

- 1er semestre :

- Compétences écrites, informationnelles et anglais : le **12 décembre**

- 2ème semestre :

- Compétences numériques, préprofessionnalisation et anglais : le **7 mai**

Les dates et horaires précis des épreuves seront publiés sur le site et



vous en serez informé via votre **messagerie étudiante**.

Le calendrier universitaire au S1

Septembre				Octobre				Novembre				Décembre			
1 V	35	Période enjeux du Portail		1 D				1 M				1 V	48		
2 S				2 L		Com. réo. S1		2 J		Pause pédagogique		2 S			
3 D				3 M				3 V	44			3 D			
4 L		Sem. 1 Enseignement		4 M		Sem. 5 Enseignement		4 S				4 L		Sem. 12 Enseignement	
5 M				5 J				5 D				5 M			
6 M				6 V	40			6 L		MID TERM		6 M			
7 J				7 S				7 M				7 J			
8 V	36			8 D				8 M				8 V	49		
9 S				9 L		Sem. 6 Enseignement		9 J				9 S			
10 D		Sem. 2 Enseignement		10 M				10 V	45			10 D			
11 L				11 M				11 S				11 L		Epreuves Comp. Trans.	Semaine 13 Enseignement
12 M				12 J				12 D				12 M			
13 M				13 V	41			13 L		Sem. 9 Enseignement		13 M			
14 J				14 S				14 M				14 J			
15 V	37			15 D				15 M				15 V	50		
16 S		Sem. 3 Enseignement		16 L		Sem. 7 Enseignement		16 J				16 S		Epreuves Comp. Trans.	Semaine 14 Enseignement
17 D				17 M				17 V	46			17 D			
18 L				18 M				18 S				18 L			
19 M				19 J				19 D				19 M			
20 M				20 V	42			20 L		Sem. 10 Enseignement		20 M			
21 J				21 S				21 M				21 J			
22 V	38			22 D		Sem. 8 Enseignement		22 M				22 V	51		
23 S				23 L				23 J				23 S			
24 D		Début des TDs Sem. 4 Enseignement		24 M				24 V	47			24 D			
25 L				25 M				25 S				25 L			
26 M				26 J				26 D				26 M		Pause pédagogique	
27 M				27 V	43			27 L		Sem. 11 Enseignement		27 M			
28 J	*			28 S				28 M				28 J			
29 V	39			29 D				29 M				29 V	52		
30 S				30 L		Pause pédagogique		30 J				30 S			
				31 M								31 D			

Les Unités d'enseignement (UE)

Semestre 1	Matières (ECUE)
UE Principes d'économie 1	<ul style="list-style-type: none"> Macroéconomie 1 TD Macro 1 (CC) Microéconomie 1 TD Micro 1 (CC)
UE Management et techniques quantitatives 1	<ul style="list-style-type: none"> Introduction au Management Statistiques TD Statistiques (CC)
UE Découverte en économie et management 1	2 matières au choix
UE Découverte en économie et management 2	2 matières au choix
UE Transversale	3 matières

Semestre 2	Matières (ECUE)
UE Principes d'économie 2	<ul style="list-style-type: none"> Macroéconomie 2 TD Macro 2 (CC) Microéconomie 2 TD Micro 2 (CC)
UE Management et techniques quantitatives 2	<ul style="list-style-type: none"> Spécialités du Management TD Spé du Mana (CC) Mathématiques TD Maths (CC)
UE Découverte en économie et management 3	2 matières au choix
UE Découverte en économie et management 4	2 matières au choix
UE Transversale	3 matières

Les modalités de contrôle des connaissances (MCC)

- Pas de note éliminatoire
- Chaque UE est acquise moyenne à l'UE \geq à 10/20
 - Au sein de chaque UE, il y a compensation entre les ECUE (sauf pour l'UE comp. transversales)
 - Exemple : 16/20 en management ; 9/20 en stats et 5/20 en TD de stats \Rightarrow UE2 est ACQ
- Chaque semestre est acquis si moyenne au sem \geq à 10/20
 - Compensation entre les UE possible
- La L1 est validée si moyenne à l'année \geq à 10/20
 - Compensation entre les semestres

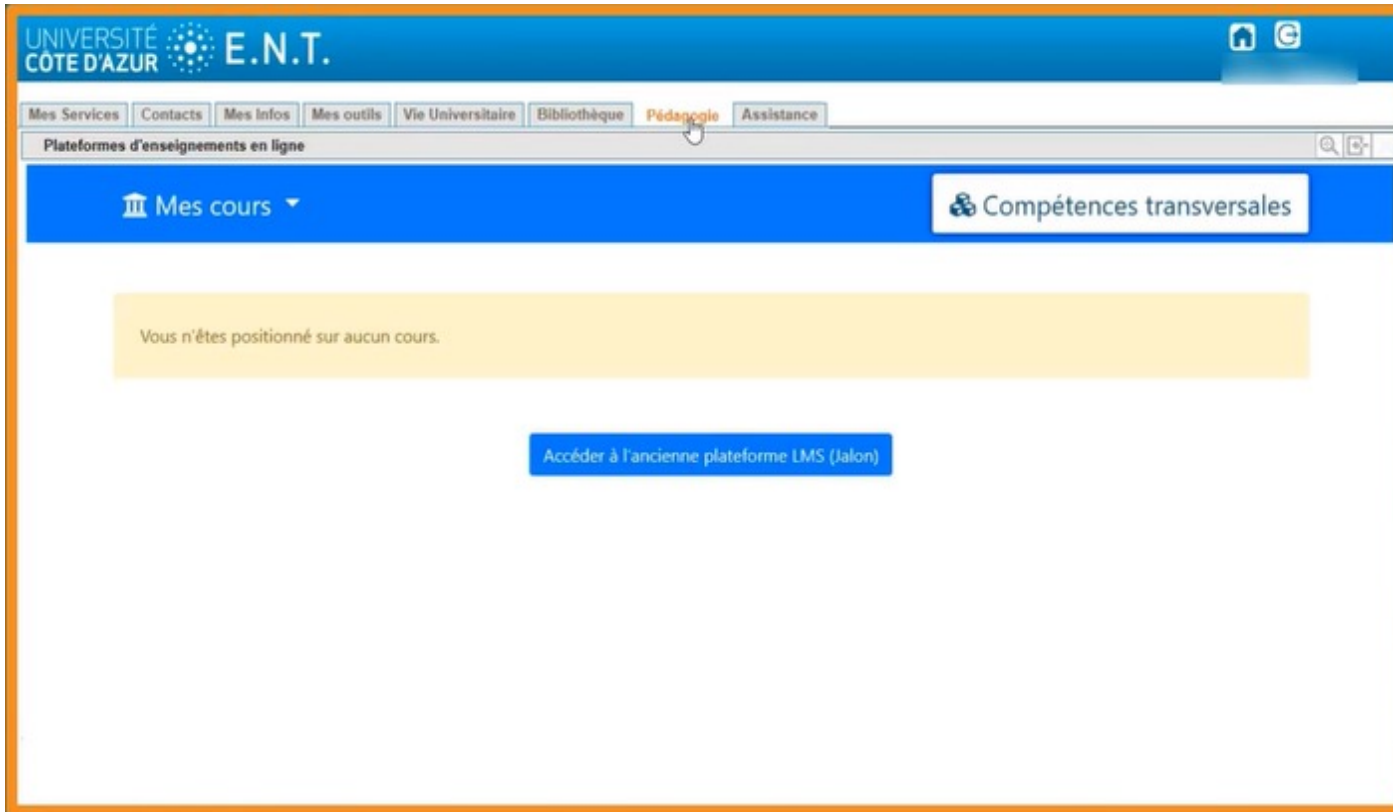
Les conditions de redoublement

Concernant les 3 années de Licence

- Redoublement automatique la 1^{ère} fois (sauf étudiants oui si n'ayant pas suivi les tutorats et ayant moins de 8 à l'année)
- Redoublement conditionné la 2^{ème} fois à l'obtention d'une moyenne de 8/20
- Pas de 3^{ème} redoublement autorisé (=Licence en 5 ans maximum)

L'environnement numérique de travail (ENT)

ent.unice.fr



L'ENT est l'espace qui vous permet d'accéder aux ressources et services numériques qui vous sont destinés :

- la messagerie étudiante universitaire,
- l'emploi du temps,
- la gestion de votre identité numérique,
- la plateforme pédagogique de cours en ligne MOODLE...

Pour y accéder, utilisez votre identité numérique (identifiant et mot de passe) de votre compte Sésame



Une nouvelle interface
le 15/09/23 !

Moodle

Moodle est votre plateforme pédagogique qui vous permet d'accéder à tous les cours sur lesquels vous êtes inscrits.

Vous y trouverez :

- toujours, les syllabus =information synthétisée sur le cours (pré-requis, objectifs, plan, modalités d'évaluation, biblio)
- souvent, du matériel déposé par votre enseignant (slides, exercices/QCM d'entrainement, documentation, etc.)



A retenir en sortant de l'amphi !

- Finaliser son inscription
- Créer son compte étudiant
- Choisir ses options avant le 13/09 (attention, si retard = passage en session 2)
- Commencer les cours (fondamentaux) dès la semaine prochaine
- Consulter sa messagerie étudiante !



REUSSIR



L'université est un environnement flexible

→ L'opportunité de personnaliser votre parcours selon vos personnalités, vos aspirations

→ Le danger de se laisser bercer par la liberté

L'autonomie et la capacité à s'organiser sont des
clés de réussite

Etre proactif dans la recherche d'information

S'établir une méthode de travail

Solliciter l'équipe

Ne pas rater les échéances notamment administratives



Les dispositifs d'accompagnement

- Conçus pour les étudiants ayant reçu une proposition d'acceptation en 'oui si' sur Parcoursup
- Cours "Renforcement en Mathématiques" de 30h entre le 5 et le 20 septembre (10 séances de 3h)
- Ouverts aux volontaires sur demande expresse par mail (avant vendredi 17h, 1^{er} arrivé, 1^{er} servi (alexandra.rufini@univ-cotedazur.fr)
- Des séances de révisions en statistiques, microéconomie et mathématiques avant midterm/partiels
- Un atelier réussite



Programme "Renforcement en Maths"

- Mathématiques de base : symboles, règles de calcul, fractions, puissances, racine carrée, valeur absolue
- Equations de premier degré
- Droites et géométrie dans le plan
- Etude de fonction à une ou deux variables
 - Dérivée d'une fonction à une variable, connaissances des dérivées des fonctions usuelles
 - Dérivées partielles de fonctions à deux variables

Savoir s'orienter

- Anticiper à l'avance les critères du Master qui nous intéresse
- Choisir les bonnes options
- S'assurer un bon dossier global et particulièrement de bonnes notes sur les matières ciblées
- Ne pas hésiter à discuter avec les directeurs de Master et adopter une attitude professionnelle dans les échanges.
- Penser aux Journées Portes Ouvertes (JPO).
- Essayer d'avoir des expériences même courtes. Penser auto-formation.



Savoir s'orienter

Licence - Économie Gestion

Licence 3 - Économie Gestion - Double cursus CPGE ATS

Licence 3 - Économie et Management des Ressources Humaines

Licence 3 - Économie et Management du Tourisme

Licence 3 - International Economics and Management Studies

Licence 3 Économie et Gestion Parcours Comptabilité Contrôle Audit (CCA)

Licence professionnelle - Commerce et Distribution (DISTRISUP)

Attention : seule la licence Economie Gestion est la suite automatique de votre parcours.

Les autres parcours possibles sont sélectifs sur dossier.

Le parcours IEMS est accessible si :

- validation de 2 UE en anglais
- mobilité effectuée au semestre 5 dans une université non francophone





DOUBLE MASTER ÉCONOMIE - SOCIOLOGIE



Master ECONOMIE



Master ECONOMIE DES ORGANISATIONS



Master GESTION DES RESSOURCES HUMAINES



Master INNOVATION, ENTREPRISE ET SOCIETE



Master MANAGEMENT ET COMMERCE INTERNATIONAL



Master MONNAIE, BANQUE, FINANCE, ASSURANCE



Master SCIENCES SOCIALES



Master TOURISME



Quelques conseils pour réussir

Savoir être/savoir gérer l'information :
illustration des mails



Quelques conseils pour réussir



Don't!

Ceci sont des vrais mails :

De : XXX

Objet : **salut**

Bonjour

je viens de voir la liste des notes de votre matiere,j'aimerais vous demander si cette note 5 est celle de la note de ma deuxieme plaquette que j'ai remise a mon ami XXX en master I,pour vous remettre? je pense bien vous avez noté la premiere copie au lieu de la deuxieme,je compteur votre bonne comprehension,je vous remercie a l'avance esperant avoir suite a ma demande de verication. NB. La moyenne generale ne m'interesse pas mais j'aimerais que vous me verifiez la note d'ecrit d'expose...merci XXX



Quelques conseils pour réussir



Don't!

De : **XXX**

A : (mail du professeur)

VOILA VERIF ET ENVOI MOI EN COPI KAN TENVOI O PROF
SUR SON MAIL , TE TRONPE PAS DE MAIL



Quelques conseils pour réussir



Don't!

Expéditeur: XXX

Date: 20 avril

Destinataire: (mail de l'enseignant)

Objet: FW[URGENT]

Je vous ai envoyé un mail ce matin et je n'ai toujours pas eu de réponse
Merci de me donner une réponse



Quelques conseils pour réussir

- Savoir s'adresser au bon interlocuteur
- Ne jamais oublier qu'il s'agit d'un échange professionnel (formules de rigueur)
- Utiliser votre messagerie étudiante
- Eviter toute familiarité/énervement
- Précisez toujours votre année, parcours, groupe...
- Ne jamais oublier que vous êtes 3000 inscrits
- Trier l'information ! Se désinscrire des listes inutiles



Les bourses d'excellence de l'EUR

- L'EUR ELMI propose chaque année une vingtaine de bourses d'excellence à ses meilleurs étudiants (L1/L2/L3)
 - Seule condition : poursuite d'études dans l'une des formations portée par l'EUR ELMI (niveau licence ou master)
- Cette bourse est de **7500€** par an
 - Versée en deux fois : 50% en début d'année universitaire et 50% à l'issue des examens du premier semestre (février/mars)
- Plus d'infos sur :
<https://elmi.univ-cotedazur.fr/formation/bourses-detudes/bourse-dexcellence>



VIE ETUDIANTE



Service d'information, orientation et insertion professionnelle (S.I.O.I.P)

Stéphanie GASPARD – CLUA

Chargée d'orientation et insertion professionnelle

orientation-stjean@univ-cotedazur.fr

Entretien individuel sur rendez vous

Bureau 234 - Campus Saint Jean d'Angely

Service d'information, orientation et insertion professionnelle (S.I.O.I.P)

INFORMATION : Formations, métiers, débouchés professionnels

ORIENTATION : Projet de formation, test d'orientation, réorientation, poursuite d'études, projection professionnelle...

INSERTION PROFESSIONNELLE : CV, Lettre de motivation, simulation d'entretien, techniques de recherche alternance/emploi

ATELIERS

Inscriptions sur

UNIVERSITÉ CÔTE D'AZUR X LINK



REUSSITE ETUDIANTE (septembre)



PERSONNALISER ET DIFFERENCIER SON PARCOURS (octobre)



TROUVER MON IKIGAI (octobre, décembre, février)



S'ORIENTER COMMENT CHOISIR (janvier)



CHANGER D'ORIENTATION, VERS UN NOUVEAU CAP (septembre et octobre)





ATELIERS REUSSITE ÉTUDIANTE (Oui si 1)

RENDEZ VOUS

MARDI 5 SEPTEMBRE

13h - SALLE 402

 Conseils pour réussir votre première année / Ressources / Gestion boîte mail

Programmes de mobilités Études à l'International

Guilhem Lecouteux

Maître de conférences en sciences économiques

Responsable Relations Internationales (EUR ELMI, Portail EG)

Mobilité d'études

- Principe d'une « mobilité » : vous validez une partie de votre diplôme en suivant des cours dans une université partenaire, en remplacement des cours dispensés à Université Côte d'Azur

- Liste des partenariats (mise à jour régulièrement) accessible en ligne

<https://univ-cotedazur.fr/portails/portail-economie-gestion/international/partir-etudier>

- Deux types de mobilités

- Mobilité « physique » : vous partez 1 semestre ou 1 an (M1, M2)
 - Mobilité « virtuelle » : vous suivez une ou plusieurs UE

Pourquoi choisir une mobilité ?

- ✓ Expérience personnelle, curiosité, découverte d'une autre culture, langue étrangère etc.
- ✓ Différencier son profil académique et booster son CV
- ✓ Atout professionnel (adaptabilité, maturité, expérience à l'international, gestion de projet personnel etc.)
- ✓ Exonération des frais d'inscription à l'étranger
- ✓ Aide financière à la mobilité

Programme d'échanges

EUROPE

- Erasmus +
- Double diplomation
- Suisse

HORS EUROPE

- Accords bilatéraux
- BCI (Bureau de Coopération Interuniversitaire)
- Erasmus+ MIC (Mobilité Internationale de Crédit)

<https://ulysseus.eu>

Central Management Office (USE)

- General Coordination unit (USE)
- Dissemination Unit (USE)
- Digitalization Unit (UCA)
- Projects Office (UCA)
- Mobility Office (MCI)

Digital Platform (UCA)

- Personal sites
- Access to scientific facilities
- Joint repository
- Virtual courses and mobility
- M4C App
- Governance & joint structures toolbox

Ulysseus Students Association (TUKE)

8 Innovation Hubs (All)

- Joint Research Centers
- Incubators
- Living Labs
- Open Classes



Conditions pour bénéficier d'une mobilité

- Être inscrit·e et avoir déjà effectué une année d'études au sein du Portail EG ou de l'EUR ELMI
- Avoir un bon dossier académique (nombre de places limitées)
- Bonne maîtrise d'une langue étrangère (B2 requis en général)
- **Pour les mobilités physiques : candidature 1 an en amont (entre novembre et janvier de la L1 pour partir en L2)**

Bourses de mobilité

- Il existe plusieurs dispositifs de financement pour votre mobilité, en fonction de la destination et de votre situation sociale :
 - **ERASMUS+** : Bourse de l'Union Européenne dédiée aux mobilités Erasmus+
 - **AMI-MESRI** : Bourse du Ministère de l'Enseignement Supérieur, de la Recherche et de l'Innovation, pour les boursiers du CROUS
 - **Bourse de la Région SUD** : Bourse de la Région PACA destinée aux étudiants non boursiers du CROUS
 - **Bourse de mobilité de l'EUR ELMI**

Pour le moment, en L1

- Vous pouvez déjà suivre une préparation linguistique (e.g. CRL) et vous renseigner sur les destinations possibles
- Candidatures possibles pour un départ en L2 :
 - Raleigh (USA) au 1^{er} semestre de la L2
 - Destinations Erasmus+ au 1^{er} et/ou 2nd semestre de la L2
- *Journée de la mobilité internationale* en novembre

Pour toute question :
eur-elmi.international@univ-cotedazur.fr

La BU

Une bibliothèque très
proche aux horaires
élargies



[Video Présentation](#)

À partir du 11 septembre 2023 :
Lundi-vendredi : 8h00 – 00h *
Week-end : 10h – 20h

*De 20h à minuit accès sur présentation de carte
étudiante UCA uniquement



UNIVERSITÉ
CÔTE D'AZUR

L'action citoyenne

AFEV et bonus
étudiant



[Bénévolat avec l'AFEV](#)



UNIVERSITÉ
CÔTE D'AZUR

Le Centre de Santé Universitaire

Nice

Campus Saint Jean d'Angély

Le BAPU (Bureau d'Aide Psychologique Universitaire)
Consultations avec des psychiatres et psychologues
2 boulevard Dubouchage, sur rdv au 04 93 87 72 78
Prise en charge intégralement assurée par l'assurance maladie sans avance de frais.

Consultations médicales

Médecine générale
Gynécologie
Médecine du sport
Nutrition
Dépistage IST
Vaccination
Aménagement d'études
(handicap)

Consultations de soutien psychologiques

Gratuites et confidentielles
Permanences sur les campus

Service Social

Aides sociales pour les étudiants
d'UCA

Ateliers Formations

Formation Secouriste
en Santé Mentale
Ateliers de gestion
du stress
Ateliers Booster



Le Centre de Santé Universitaire

Pour prendre rendez-vous



sur [Doctolib.fr](https://www.doctolib.fr) « Centre de Santé Universitaire - Nice »



au standard du Centre de Santé – lun/ven de 9h à 17h
04.89.15.14.61



sante.rdv@univ-cotedazur.fr

En lien avec vos études

- Handicap : nadia.prevost@univ-cotedazur.fr
- Orientation : orientation-stjean@univ-cotedazur.fr
- Bourse : nathalie.sasseau@univ-cotedazur.fr
- Sportifs de haut niveau : sandye.gloria@univ-cotedazur.fr



L'après conférence !

Des stands vous attendent à l'extérieur de l'amphi dès la fin de la conférence afin de répondre à toutes vos questions.

Repérez bien vos interlocuteurs !

1. ICE
2. Service Scolarité
3. Service Relations Internationales
4. Cellule Handicap
5. Réseau pro d'Université Côte d'Azur (ex : Link)
6. AFEV
7. Questions/réponses avec vos enseignants
8. Bureau d'Orientation et d'Insertion Professionnelle



Liens utiles

Les 1ers pas dans vos démarches administratives :

<https://univ-cotedazur.fr/vie-pratique/services-numeriques>

<https://pod.univ-cotedazur.fr/video/8043-cest-quoi-le-compte-sesame/>

<https://pod.univ-cotedazur.fr/video/8044-cest-quoi-lent/>

Se tenir au courant des actus

<https://www.facebook.com/eur.elmi/>

<https://univ-cotedazur.fr/offre-de-formation/licence-economie-et-gestion#presentation>

https://www.youtube.com/channel/UCzbvA_I9wrgQuL16Z9joG8A



Les contacts



Téléphone Accueil

04 89 15 20 01



Une question administrative concernant la licence ?

Contactez le service de la scolarité :
portail-eg.scolarite@univ-cotedazur.fr

Une question pédagogique ?

Vos référents d'année : michela.chessa@univ-cotedazur.fr ; paolo.zeppini@univ-cotedazur.fr

ou

Orientation/Oui si : alexandra.rufini@univ-cotedazur.fr ; nathalie.oriol@univ-cotedazur.fr



Etudiants 'Oui si'



Informations supplémentaires pour les étudiants en 'oui si'

- Vous bénéficiez d'un suivi renforcé
- Pourquoi ?
 - Dans le portail EG, de nombreux cours ont recours aux maths
 - Un certain niveau est requis (= maths comp en Terminal)
 - L'équipe pédagogique identifie chaque année les étudiants qui ont besoin d'un accompagnement en fonction des choix de spécialités et des notes de maths au lycée le cas échéant

Les avantages en 'oui si'

Ce suivi est une chance ! Vous aurez l'opportunité :

- De vous mettre à niveau sur le niveau requis en maths
- De travailler en petit groupe en présentiel
- De préparer et de vous entraîner pour les examens (micro 1, stats au S1 et micro 2 et maths au S2)
- D'améliorer votre méthode de travail
- De parler de vos problématiques individuelles en entretien confidentiel

Les obligations en 'oui si'

L'assiduité est un élément indispensable à ce dispositif

- Lire ses mails étudiants tous les jours (valable aussi pour tous les inscrits)
- Tout étudiant présentant plus de 2 absences injustifiées par semestre en tutorat ou entretien individuel et dont la moyenne sur l'année est inférieure à 8/20 se verra refuser redoublement et réinscription au sein du Portail

Les obligations en 'oui si'

N'oubliez pas de signer la feuille de présence avant de partir !